

AMADEUS IT GROUP S.A. FUTURE (AI3F) - EUX/202501

16.07.2024 18:49:49

Cena
63,9375 EUR

Změna  -0,14% (-0,09)

Základní údaje

Symbol	AI3FF25
Burza	Eurex
Měna	EUR
Typ cenného papíru	Future
Podkladové aktivum	AMADEUS IT GROUP SA
Splatnost	01-2025
Velikost obchodu	100

Tržní data

Nákup (částka)	- EUR (-)
Prodej (částka)	- EUR (-)
Otevírací cena	63,9375 EUR
Max	63,9375 EUR
Min	63,9375 EUR
Závěrečná cena (předchozí den)	64,0258 EUR
Podkladové aktivum	AMADEUS IT GROUP SA
Cena podkladového aktiva (datum)	63,00 (16.07.24)
Cena vypořádání (datum)	63,94 (16.07.24)
Otevřené pozice (futures)	0

Výkonnost a riziko

	6m	1r	3r
Výkonn. (%)	-2,33%	-	-
Výkonn. (abs.)	-1,52	-	-
Beta	-	-	-
Volatilita	23,78	-	-

Futures a opce

Související Futures	-
Související Opce	-

51

















Minulá výkonnost nezaručuje výkonnost budoucí.
Zdroj: FactSet

Ceny

Ø cena 5 dní Ø objem 5 dní (ks.)	63,6442 EUR (0)
Ø cena 30 dní Ø objem 30 dní (ks.)	64,8828 EUR (0)
Ø cena 100 dní Ø objem 100 dní (ks.)	62,2245 EUR (0)
Ø cena 250 dní Ø objem 250 dní (ks.)	- EUR (-)
YTD Max datum	69,1129 EUR (05.06.2024)
YTD Min datum	55,5779 EUR (29.02.2024)
52týdenní max. datum	- EUR (-)
52týdenní min. datum	- EUR (-)

Současné analýzy

Podkladová aktiva	Sektory	Z trhů	
Datum		Nadpis	Stáhnout
27.10.2023	 	Global Equity Ratings	
29.09.2023	 	Global Equity Ratings	
08.09.2023	 	Global Equity Ratings	
22.08.2023	 	Global Equity Ratings	
17.08.2023	 	Global Equity Ratings	