

EXXON MOBIL CORP. FUTURE (XOMF) - EUX/202411

18.10.2024 19:07:42

Cena
119,1041 USDZměna  -0,57% (-0,69)

Základní údaje

Symbol	XOMFX24
Burza	Eurex
Měna	USD
Typ cenného papíru	Future
Podkladové aktivum	EXXON MOBIL CORPORATION
Splatnost	11-2024
Velikost obchodu	100

Tržní data

Nákup (částka)	- USD (-)
Prodej (částka)	- USD (-)
Otevírací cena	119,1041 USD
Max	119,1041 USD
Min	119,1041 USD
Závěrečná cena (předchozí den)	119,7901 USD
Podkladové aktivum	EXXON MOBIL CORPORATION
Cena podkladového aktiva (datum)	120,01 (18.10.24)
Cena vypořádání (datum)	119,10 (18.10.24)
Otevřené pozice (futures)	0

Výkonnost a riziko

	6m	1r	3r
Výkonn. (%)	-0,66%	-	-
Výkonn. (abs.)	-0,79	-	-
Beta	-	-	-
Volatilita	22,05	-	-

Futures a opce

Související Futures	-
Související Opce	-















51

Minulá výkonnost nezaručuje výkonnost budoucí.
Zdroj: FactSet

Ceny

Ø cena 5 dní Ø objem 5 dní (ks.)	120,7498 USD (0)
Ø cena 30 dní Ø objem 30 dní (ks.)	117,6425 USD (0)
Ø cena 100 dní Ø objem 100 dní (ks.)	115,8280 USD (0)
Ø cena 250 dní Ø objem 250 dní (ks.)	111,7938 USD (0)
YTD Max datum	125,6481 USD (07.10.2024)
YTD Min datum	96,5046 USD (22.01.2024)
52týdenní max. datum	- USD (-)
52týdenní min. datum	- USD (-)

Současné analýzy

Podkladová aktiva	Sektory	Z trhů	
Datum		Nadpis	Stáhnout
27.09.2024	 	Global Equity Ratings	
11.09.2024	 	Global Equity Ratings	
05.09.2024	 	Global Equity Ratings	
12.08.2024	 	Global Equity Ratings	
24.07.2024	 	Global Equity Ratings	