

FERRARI N.V. FUTURE (RACF) - EUX/202411

26.07.2024 18:35:46

Cena
385,1815 EURZměna  1,32% (5,02)

Základní údaje

Symbol	RACFX24
Burza	Eurex
Měna	EUR
Typ cenného papíru	Future
Podkladové aktivum	FERRARI N.V.
Splatnost	11-2024
Velikost obchodu	1.000

Tržní data

Nákup (částka)	- EUR (-)
Prodej (částka)	- EUR (-)
Otevírací cena	385,1815 EUR
Max	385,1815 EUR
Min	385,1815 EUR
Závěrečná cena (předchozí den)	380,1615 EUR
Podkladové aktivum	FERRARI N.V.
Cena podkladového aktiva (datum)	380,50 (26.07.24)
Cena vypořádání (datum)	385,18 (26.07.24)
Otevřené pozice (futures)	0

Výkonnost a riziko

	1t	6m	1r	3r
Výkonn. (%)	-0,91%	+20,00%	-	-
Výkonn. (abs.)	-3,54	+64,21	-	-
Beta	-	-	-	-
Volatilita	27,01	24,43	-	-

Futures a opce






Související Futures	-
Související Opce	-

Minulá výkonnost nezaručuje výkonnost budoucí.
Zdroj: FactSet

Ceny

Ø cena 5 dní Ø objem 5 dní (ks.)	388,1621 EUR (0)
Ø cena 30 dní Ø objem 30 dní (ks.)	393,9767 EUR (0)
Ø cena 100 dní Ø objem 100 dní (ks.)	394,8542 EUR (0)
Ø cena 250 dní Ø objem 250 dní (ks.)	- EUR (-)
YTD Max datum	414,3447 EUR (27.03.2024)
YTD Min datum	313,5222 EUR (23.01.2024)
52týdenní max. datum	- EUR (-)
52týdenní min. datum	- EUR (-)

Aktuální analýzy a prognózy

Sektory	Z trhů		
Datum		Nadpis	Stáhnout
24.07.2024	 	Global Equity Ratings	
12.07.2024	 	Global Equity Ratings	
21.06.2024	 	Global Equity Ratings	
14.06.2024	 	Global Equity Ratings	
29.05.2024	 	Global Equity Ratings	

51